

# 電子資源查詢系統 操作說明

# 大綱

## 系統簡介

## 前台使用者操作說明

- 首頁功能區塊說明
- 電子資源查詢說明
  - 簡易檢索
  - 進階檢索
  - 瀏覽檢索
- 檢索結果說明

## 個人化服務

- 收藏
- 推薦
- 問題通報

# 系統簡介

- ◆ 本系統提供使用者一個簡易快速的檢索介面，可查詢資料庫、電子期刊等電子資源。
- ◆ 本系統是採響應式網頁設計(RWD)，讓您在不同的裝置上瀏覽時，皆有適合的呈現。
- ◆ 為了更便捷的電子資源整合管理機制，以及增加使用者查找電子資源的便利性，以及提高使用者使用電子資源的滿意度，圖書館建置了電子資源查詢系統，來做為圖書館電子資源的整合管理介面及入口網站。

# 前台使用者操作說明

# 首頁區塊說明

1. 主功能選單
2. 檢索區
3. 最新消息
4. 輪播區
5. 精選資源
6. 熱門資源
7. 新到或試用資源

The screenshot shows the homepage of the National Cheng Kung University Library E-Resources Gateway. The interface is in Chinese and features a yellow header with navigation links: English, 最新消息 (Latest News), 常見問題 (FAQ), 使用說明 (Usage Instructions), 圖書館 (Library), and 登入 (Login). The main content area is divided into several sections, each highlighted with a red box and a numbered callout:

- 1. 主功能選單 (Main Function Menu):** A horizontal menu with links: 資料庫清單 (Database List), 電子期刊清單 (Electronic Journal List), 電子書 (E-books), 醫學資源 (Medical Resources), 書目管理軟體 (Bibliography Management Software), 資源探索 (Resource Exploration), 講習課程 (Workshop Courses), and 我的資源 (My Resources).
- 2. 檢索區 (Search Area):** A search interface with tabs for 電子資源目錄 (Electronic Resource Directory), 電子書 (E-books), and 資源探索 (Resource Exploration). It includes a search bar with a dropdown for 資源名稱 (Resource Name), a search button, and a section for 資料類型 (Resource Type) with radio buttons for 資料庫 (Database) and 電子期刊 (Electronic Journal). A 進階查詢 (Advanced Search) link is also present.
- 3. 最新消息 (Latest News):** A list of news items with dates, all from 2018/3/31. The items include announcements about a contest for the 2018 WOS & JCR database, a contest for the 2018 Ei Compendex database, and a contest for the 2018 Oxford Journals and OSO database.
- 4. 重要公告 (Important Announcements):** A banner for the 2020 COVID-19 pandemic, featuring a cartoon character and the text "新型冠狀病毒防疫 圖書館開放機制與防疫作業 成大圖書館篇" (COVID-19 Pandemic Prevention: Library Opening Mechanism and Prevention Work - NCKU Library Edition).
- 5. 精選資源 (Selected Resources):** A list of recommended resources, including "近代史數位資料庫" (Modern History Digital Database) and "Bates' Visual Guide to Physical Examination".
- 6. 熱門資源 (Popular Resources):** A list of popular resources, including "EndNote" and "AIMS journal".
- 7. 新到或試用資源 (New or Trial Resources):** A list of new or trial resources, including "Wiley西文電子百科 PDA(Patron-Driven Acquisitions)使用選購(2020年)" and "udn讀書館PDA(Patron-Driven Acquisitions)使用選購(2020年)".

# 首頁區塊說明



## 1. 主功能選單：

- 資料庫
- 電子期刊
- 電子書
- 醫學資源
- 書目管理軟體
- 資源探索
- 講習課程
- 我的資源

## 2. 檢索區：可選擇資料類型查詢「資料庫」、「電子期刊」，不選擇資料類型則為查全部資源。

## 3. 最新消息：使用者可於此瀏覽本系統相關之最新訊息。

## 4. 輪播區：此處會播放圖書館近期進行的活動宣傳或相關公告，可點選圖片進一步查看相關資訊。

# 首頁區塊說明

5

★精選資源

▶ 近代史數位資料庫

2014年中央研究院近代史研究所整合現有的數位學術資源—圖書館、檔案館、胡適紀念館、資料庫小組所建立的資料庫及館際合作計畫，組成近代史數位資料庫 ( MHDB, Modern ) more ▶

▶ Bates' Visual Guide to Physical Examination

有系統地呈現身體檢查與評估的方式，並包含OSCE的臨床測驗模組，學習評估或臨床鑑別診斷，並提供適當的診斷檢查。每個單元由多個影片涵蓋而成，如：病患、病史、身體 more ▶

▶ Visible Body 2020

Visible Body為以3D互動模組、動畫呈現的線上解剖、生理、肌肉、骨骼、循環系統資料庫，並包含自我測驗等附加工具。模組包括如下：Human Anatomy Atlas：為3D視覺 more ▶

6

♥熱門資源

▶ EndNote 4

▶ AIMS journal 1

7

📌新到或試用資源

▶ Wiley西文電子百科 PDA(Patron-Driven Acquisitions)使用選購(2020年) 4

截止日期：2020年12月31日 more ▶

▶ udn讀書館PDA(Patron-Driven Acquisitions)使用選購(2020年) 4

截止日期：2020年12月31日 more ▶

▶ ACI學術引用文獻資料庫 4

截止日期：2020年9月18日 more ▶

▶ Nineteenth Century Collections Online 4 more ▶

▶ HyRead電子書 PDA(Patron-Driven Acquisitions)使用選購(2020年) 4

截止日期：2020年12月31日 more ▶

▶ Earth, Atmospheric & Aquatic Science Collection [ProQuest] 4 more ▶

5. 精選資源：圖書館會於此區不定期推薦資料庫給使用者，並提供推薦資源之相關介紹及說明。點選後可直接連到該資源。

6. 熱門資源：此處為提供使用者近期較常點閱的資源列表，點選後可直接連到該資源。

7. 新到或試用資源：圖書館會於此區不定期放置可供試用的資源，點選後可直接連到該資源。

# 電子資源查詢說明-簡易檢索

◆可在首頁檢索區中選擇欲查找的資源類型，並選擇欄位。

◆例如，欲查找與JCR相關的資料庫：

Step1：輸入「JCR」

Step2：資料類型選擇「資料庫」

Step3：進行檢索，即可找到與JCR相關的資料庫

電子資源目錄	電子書	資源探索
--------	-----	------

資源名稱	▼ JCR	查詢
------	-------	----

資料類型：☒ 資料庫    ☐ 電子期刊


進階查詢




# 電子資源查詢說明-進階檢索

◆點選進階查詢後，會進入進階查詢的頁面

◆可增加檢索條件，縮小查詢結果

◆點選  可新增搜尋欄

◆點選  可刪除搜尋欄

◆可限定資料類型

電子資源目錄 電子書 資源探索

資源名稱  請輸入檢索詞

資料類型：☐ 資料庫 ☐ 電子期刊

**進階查詢**

## 進階查詢

資料類型 ☐ 資料庫 ☐ 電子期刊

不限欄位

AND



不限欄位

# 電子資源查詢說明-瀏覽檢索



◆提供瀏覽檢索的功能：

◆資料庫提供：

◆全部瀏覽、主題瀏覽、適用系所、類型瀏覽、出版商瀏覽、試用資源、新到資源。

◆電子期刊提供：

◆全部瀏覽、主題瀏覽、適用系所、薦購系所、平台瀏覽、試用電子期刊、新到電子期刊、JCR IF

# 電子資源查詢說明-瀏覽檢索(例:全部瀏覽)

- ◆ 欲查找的電子資料庫，其第一個字母為開頭A：
  - Step1：資源類型選擇「資料庫」
  - Step2：點選「題名篩選」
  - Step3：點選「A」字母，下方即會出現第一個字母為A開頭的電子資料庫列表

資料庫清單 電子期刊清單 電子書 醫學資源 書目管理軟體 資源探索 講習課程 我的資源

首頁 / 資料庫

資源查詢 主題瀏覽 適用系所 類型瀏覽 出版商瀏覽 試用資源 新到資源

資源名稱  查詢 進階查詢

細分您的搜尋結果

主題

查詢結果：622 筆 篩選：資料類型 DB x

查詢結果：所有 (622 筆)

A to Z **a** b c d e f g h i j k l m n o p r s t u v w z

# 電子資源查詢說明-瀏覽檢索(例：主題瀏覽)



◆例如，欲查找與工程學相關的電子期刊：

Step1：資源類型選擇「電子期刊」

Step2：點選「主題瀏覽」

Step3：選擇「工程學」的主題

Step4：即會出現與工程學相關的電子期刊

Step4：即會出現與工程學相關的電子期刊

# 電子資源查詢說明-檢索簡目列表

1. 檢索區：提供簡易及進階查詢功能
2. 查詢結果分類區：為後分類，為檢索結果列表中的資料做後分類，以輔助使用者再次篩選資料。
3. 檢索策略區：此處列出使用者檢索時點選的選項，可按X取消。  
◆ 例如：選擇資料庫/字母A-To-Z，欲回到「資料類型DB」，只要取消「字母A-To-Z」即可回到上一層。
4. 調整檢索結果排列方式區：提供調整排序及每頁顯示筆數功能。
5. 檢索結果列表：表列查詢後的清單，找到欲使用的資源，點選資源名稱及可連至該資源。


The screenshot displays the search interface of a digital resource database. It includes a top navigation bar with tabs like '資源查詢', '主題瀏覽', '適用系所', '類型瀏覽', '出版商瀏覽', '試用資源', and '新到資源'. The main search area features a search bar (1) with a dropdown menu and a search button, and an advanced search link. Below the search bar is a sidebar (2) for refining search results with categories like '主題', '出版社/平台', '適用系所', '語言', '類型', and '訂購資訊'. The search results section (3) shows '查詢結果: 622 筆' and a filter for '資料類型 DB'. A pagination bar (4) indicates '1 / 13' results and '每頁顯示 50 筆'. The results list (5) includes entries like '九十年代合訂本光碟檢索資料庫' and '人文社會資料庫名錄', each with details on resource type, connection range, and usage instructions, along with interactive buttons like '問題通報', '簡介', and '友善列印'.


# 電子資源查詢說明-檢索簡目列表

資源清單列表中提供以下功能：

◆ 問題通報(需登入)：若資源使用上有任何問題，可使用此功能通報圖書館。

◆  收藏(需登入)：提供資源收藏功能。

◆  推薦(需登入)：提供資源推薦功能。

◆  點閱：顯示該資源的點閱次數

## 8. ACI學術引用文獻資料庫 >

新到資源 試用

- 資料類型: 資料庫
- 連線範圍: Web 版
- 備註: 提供試用: 即日起~2020/9/18

問題通報

簡介 >

 0

 0

 0

 友善列印



# 電子資源查詢說明-個人化服務

- ◆點選畫面上方「登入」，即可使用各項個人化服務：
- ◆收藏、推薦、問題通報

The screenshot shows the top navigation bar of the National Cheng Kung University Library E-Resources Gateway. The header includes the library logo, the text 'English', and links for '最新消息' (Latest News), '常見問題' (FAQ), '使用說明' (Usage Instructions), '圖書館' (Library), and a highlighted '登入' (Login) button. Below the header is a teal navigation bar with links: '資料庫清單' (Database List), '電子期刊清單' (Electronic Journal List), '電子書' (E-books), '醫學資源' (Medical Resources), '書目管理軟體' (Bibliographic Management Software), '資源探索' (Resource Exploration), '講習課程' (Workshop Courses), and '我的資源' (My Resources). The main content area features a search interface with tabs for '電子資源目錄' (E-resources Directory), '電子書' (E-books), and '資源探索' (Resource Exploration). The '電子資源目錄' tab is active. It contains a search box with a dropdown menu for '資源名稱' (Resource Name) and a text input field for '請輸入檢索詞' (Please enter search terms). To the right of the search box is a teal '查詢' (Search) button. Below the search box, there are radio buttons for '資料類型' (Resource Type): '資料庫' (Database) and '電子期刊' (Electronic Journal). A '進階查詢' (Advanced Search) link is located to the right of the radio buttons.

成功大學圖書館  
National Cheng Kung University Library

電子資源查詢系統  
E-Resources Gateway

English | 最新消息 | 常見問題 | 使用說明 | 圖書館 | **登入** |

資料庫清單 電子期刊清單 電子書 醫學資源 書目管理軟體 資源探索 講習課程 我的資源

電子資源目錄 電子書 資源探索

資源名稱 ▾ 請輸入檢索詞 查詢

資料類型： ☐ 資料庫 ☐ 電子期刊 進階查詢


# 電子資源查詢說明-個人化服務(收藏)

## 7. 中山學術資料庫

- 資料類型: 資料庫
- 連線範圍: Web 版

問題通報

簡介 >



◆若對某一資源想進行收藏，以便日後方便查找，可使用收藏功能：

Step1：點選該資源右方的



Step2：再至上方選單點選我的資源

Step3：點選資料類型，即可找到被收藏的資源

❶ 註：若要取消對該資源的收藏，請點選資源右方的X符號

資料庫清單 電子期刊清單 電子書 醫學資源 書目管理軟體 資源探索 講習課程 我的資源

首頁 / 我的資源 帳號: [REDACTED]

### 我的資源

我的資料庫 我的電子期刊


1 / 1

項次	資源名稱	加入時間	移除
1	中山學術資料庫	2020年9月4日 00:00	X

1 / 1



# 電子資源查詢說明-個人化服務(推薦)

- ◆ 若想推薦某一資源，可使用推薦功能：  
點選該資源右方的  即可推薦該資源

## 7. 中山學術資料庫 >

- 資料類型: 資料庫
- 連線範圍: Web 版

問題通報

簡介 >

 1

 0

 0

 友善列印

# 電子資源查詢說明-個人化服務(問題通報)

## 7. 中山學術資料庫 >

• 資料類型: 資料庫

• 連線範圍: Web 版

問題通報

簡介 >

♥ 1

👍 0

👁 0

🖨 友善列印

### 問題通報：中山學術資料庫

✕

問題標題

問題說明

上傳附件

選擇檔案

未選擇任何檔案

E-mail

確定

取消

◆若在使用各項資源上有任何問題，可使用問題通報功能：

Step1：點選該資源下方的 **問題通報**

Step2：在彈出視窗中輸入主旨、電子信箱及問題內容

Step3：點選送出，圖書館則會收到通知，開始進行處理。